

## TV-Mosaic – browserbasiert (Client-PC)

31.03.2015

Betriebssystem: Windows 7 64Bit,  
Webbrowser: Mozilla Firefox 36.0.4

html-Beispieldatei „Kd-Mosaic-mute-SLM-ARD.html“:

```
<!DOCTYPE HTML PUBLIC "-//W3C//DTD HTML 4.01 Transitional//EN"
"http://www.w3.org/TR/html4/loose.dtd">
<html>
<head>
<title>4x DVB-T Mosaic</title>
</head>

<body bgcolor="#333333">
<font face="helvetica" color="#bbbbbb">
<h2 align="center">DVB-T Mosaic</h2>
<table border="0" width="750" align="center">
<tr>
<td width="350" height="262" align="center">das Erste
<embed id="vlc" src="http://192.168.201.130:8084" type="application/x-vlc-plugin" name="VLC"
width="350" height="262"></td>
<td width="350" height="262" align="center">Einsfestival
<embed id="vlc1" src="http://192.168.201.130:8085" type="application/x-vlc-plugin" name="VLC"
width="350" height="262"></td>
</tr>
<tr>
<td width="350" height="262" align="center">arte
<embed id="vlc2" src="http://192.168.201.130:8086" type="application/x-vlc-plugin" name="VLC"
width="350" height="262"></td>
<td width="350" height="262" align="center">Phoenix
<embed id="vlc3" src="http://192.168.201.130:8087" type="application/x-vlc-plugin" name="VLC"
width="350" height="262"></td>
</tr>
</table>
</font>

<script type="text/javascript">
var vlc = document.getElementById("vlc");
vlc.audio.toggleMute();

var vlc = document.getElementById("vlc1");
vlc.audio.toggleMute();

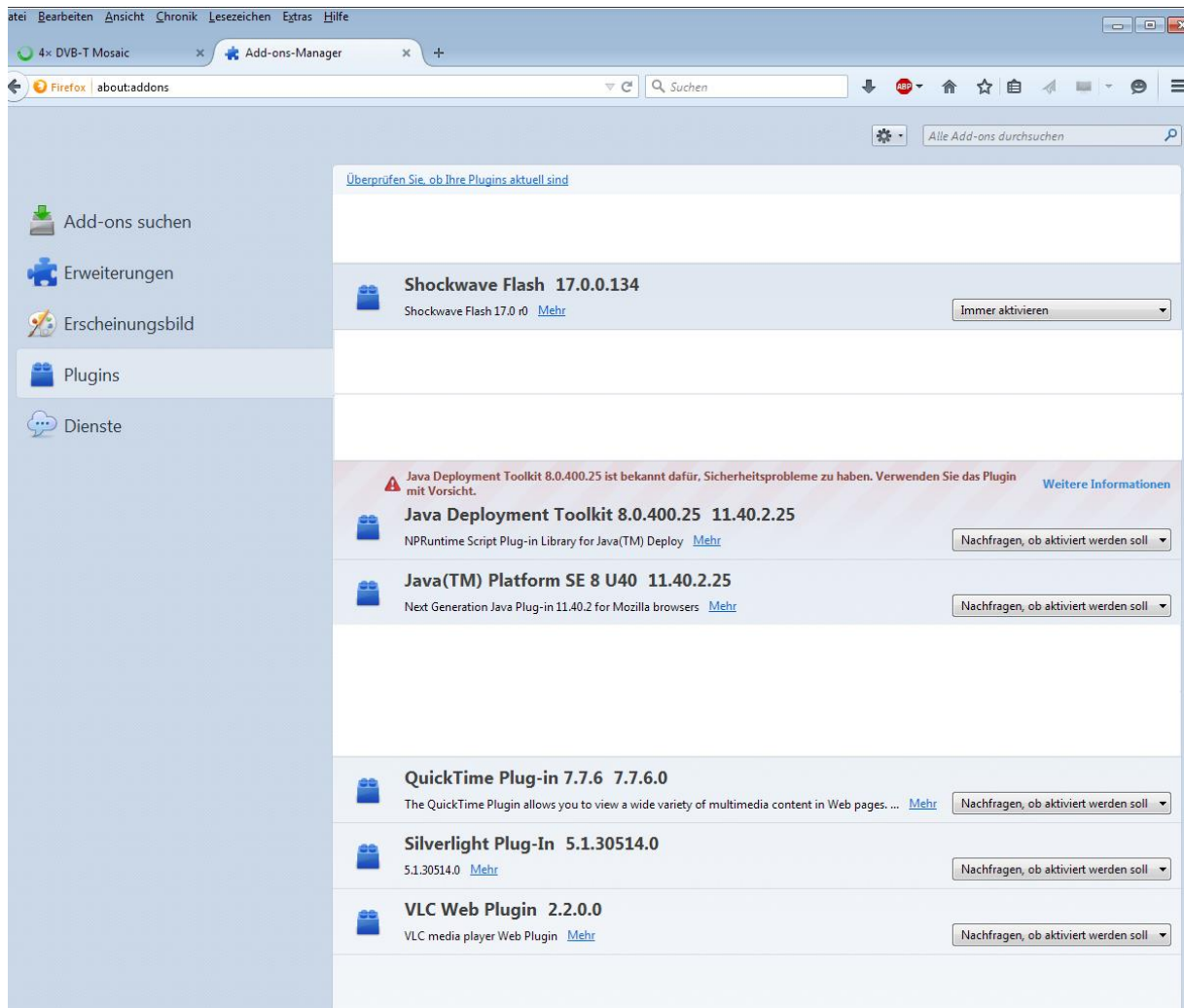
var vlc = document.getElementById("vlc2");
vlc.audio.toggleMute();

var vlc = document.getElementById("vlc3");
vlc.audio.toggleMute();
</script>

</body>

</html>
```

## Addon-Einstellungen Mozilla Firefox (Client-PC):



Im Mozilla Firefox sind einige Addons installiert. Für die Wiedergabe des browserbasierten TV-Mosaic („Kd-Mosaic-mute-SLM-ARD.html“) sollte man ein VLC Web Plugin und Java™ Platform auf dem Client-PC installiert haben.

Installierte Addon:

- VLC Web Plugin in der Version 2.2.0.0
- Java(TM) Platform SE 8 U40 11.40.2.25

Für das VLC Web Plugin ist die Einstellung [Nachfragen, ob aktiviert werden soll] ausgewählt.

Abbildung 1: Datei-Ansicht nach dem ersten öffnen im Browser

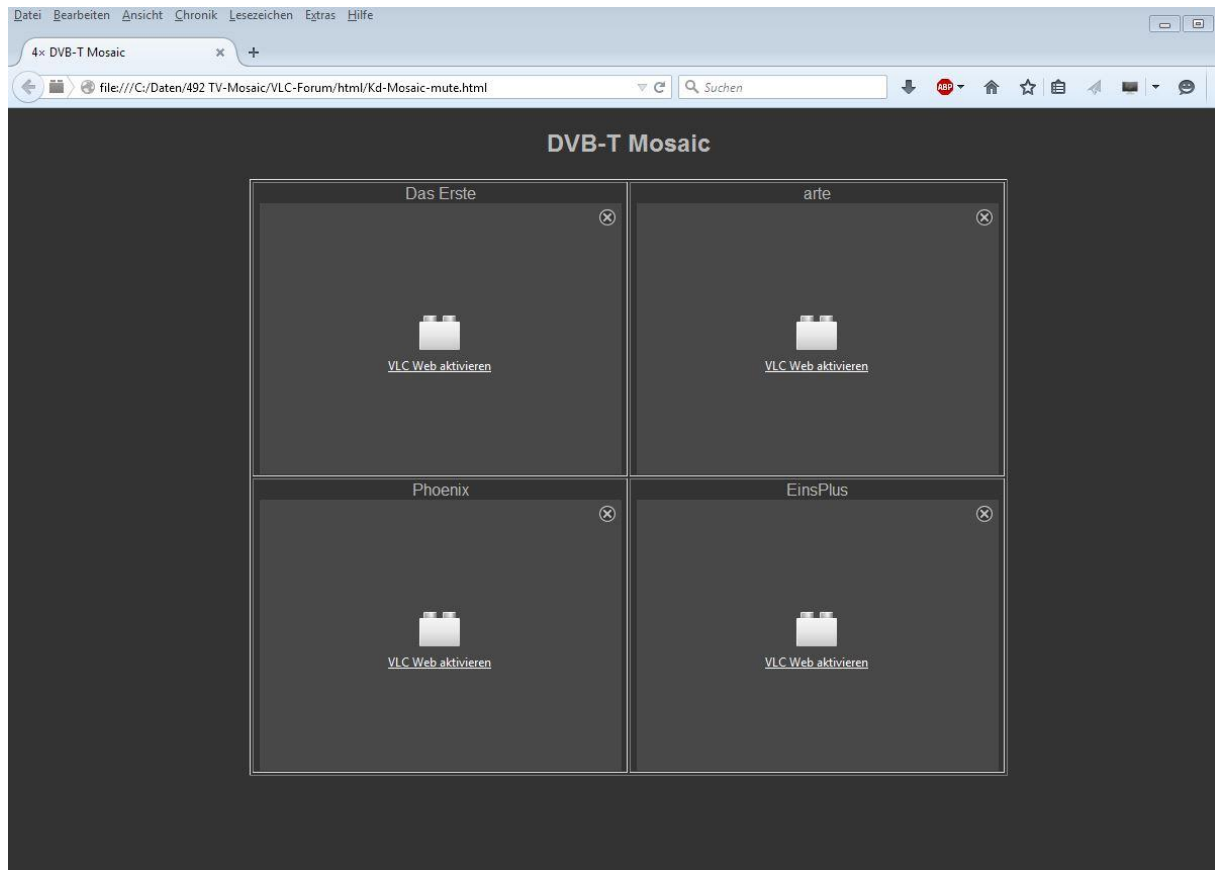


Abbildung 2: Abfrage der Plugin-Aktivierung durch den Browser

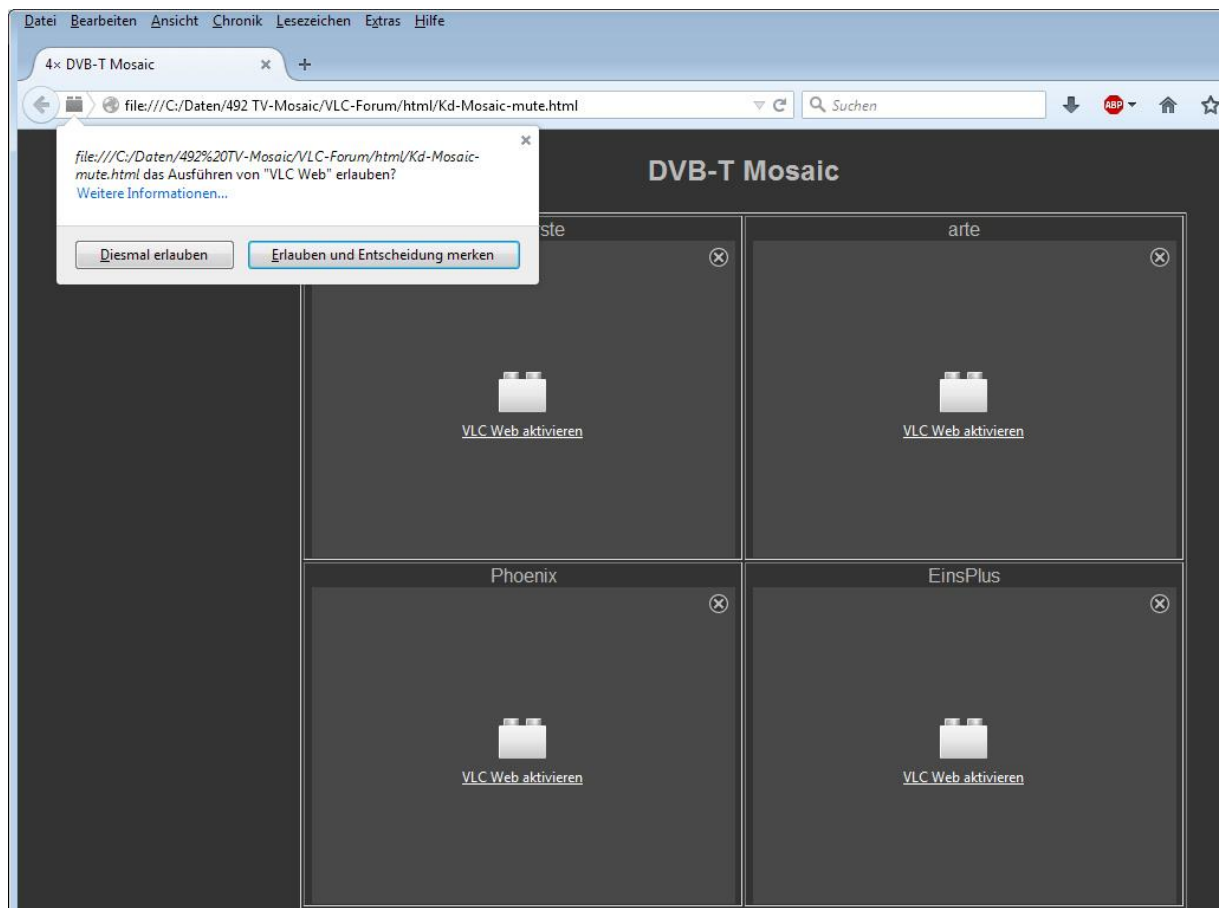


Abbildung 3: Ansicht Quelltext von " Kd-Mosaic-mute-SLM-ARD.html "

